



## Ejercicio con la herramienta Marco

**Foto 01**



**Foto 02**





## Ejercicio con la herramienta Lazo

Foto 03



## Ejercicio con la herramienta Lazo magnético

Foto 04






## Ejercicio con la herramienta Lazo poligonal

Foto 05



## Ejercicio con la herramienta Varita mágica

Foto 06





## Ejercicio con la herramienta Recortar

Foto 07



## Ejercicio con la herramienta Pincel corrector

Foto 08







## Ejercicio con la herramienta Parche

Foto 09



## Ejercicio con la herramienta Pincel





## Ejercicio con la herramienta Lápiz

Foto 11



## Ejercicio con la herramienta Tampón de clonar

Foto 12





## Ejercicio con la herramienta Borrador

Foto 13



## Ejercicio con la herramienta Borrador magnético

Foto 14





## Ejercicio con la herramienta Degradado

Foto 15



## Ejercicio con la herramienta Bote de pintura

Foto 16







## Ejercicio con la herramienta Desenfocar

Foto 17



## Ejercicio con la herramienta Enfocar

Foto 18





## Ejercicio con la herramienta Dedo

Foto 19




## Ejercicio con la herramienta Texto

Foto 20





## Ejercicio con la herramienta Pluma



## Ejercicio con la herramienta Formas geométricas: Rectángulo

Foto 22





## Ejercicio con la herramienta Rectángulo redondeado y Elipse




## Ejercicio con la herramienta Polígono, Forma personalizada y Línea



## Ejercicio con el menú Edición: Transformación libre

Foto 23



## Ejercicio con el menú Edición: Transformación ➡ Rotar

Foto 24





## Ejercicio con el menú Edición: Transformación ➡ Perspectiva

Foto 25



## Ejercicio con el menú Edición: Transformación ➡ Distorsionar

Foto 26



## Ejercicio con el menú Imagen: Ajustes → Niveles automáticos

Foto 27



## Ejercicio con el menú Imagen: Ajustes → Brillo/contraste

Foto 28



## Ejercicio con el menú Imagen: Ajustes → Blanco y negro

Foto 29




## Ejercicio con el menú Imagen: Ajustes → Blanco y negro → Matiz

Foto 30



## Ejercicio con el menú Imagen: Rotar lienzo ➡ Arbitrario

Foto 31



## Ejercicio con el menú Imagen: Rotar lienzo ➡ Voltear horizontalmente

Foto 32



## Ejercicio con el menú Filtro: Artístico → Bordes añadidos

Foto 33



Cuarteado

## Ejercicio con el menú Filtro: Distorsionar → Cristal


Foto 34





## Ejercicio con el menú Filtro: Estilizar → Bordes resplandecientes

Foto 35



## Ejercicio con el menú Filtro: Interpretar → Destello

Foto 36



## Ejercicio para recortar figuras con la herramienta Lazo magnético

Foto 37



## Ejercicio para recortar figuras con la herramienta Varita mágica

Foto 38



## Dibujar por capas

Fotos 39 y 40



## Dibujar por capas

Fotos 41 y 42





## Dibujar por capas

Fotos 43, 44 y 45

